

PELATIHAN TEMPLATE POWER POINT

13 November 2021

Materi

1. Desain Template
2. Tutorial slide master
3. Penyimpanan Template

Yuk mulai !

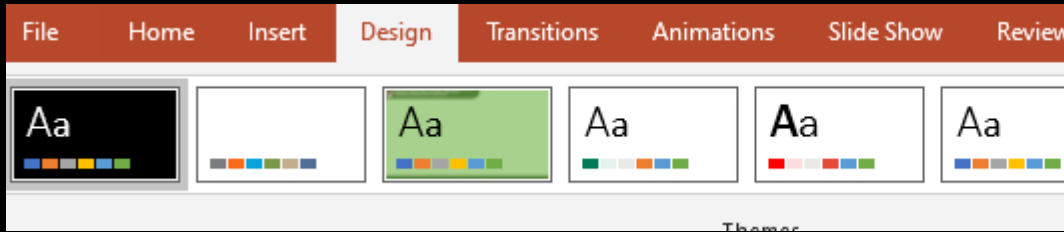
Bismillah...



Desain Template

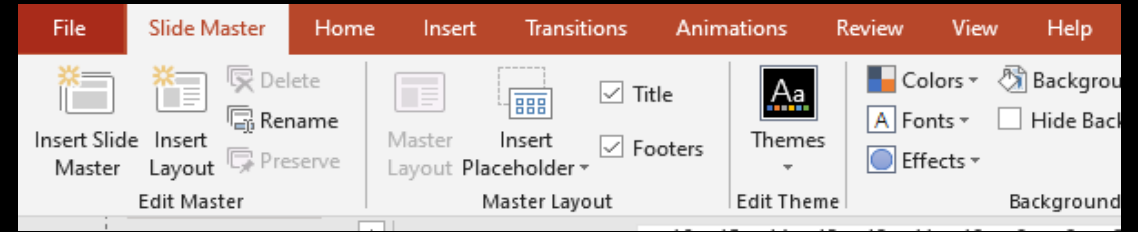
Aplikasi Microsoft Power Point (2016)

Perbedaan Theme dan Template



THEME

Dapat diaplikasikan pada presentasi yang sudah ada



TEMPLATE

Membuat presentasi baru

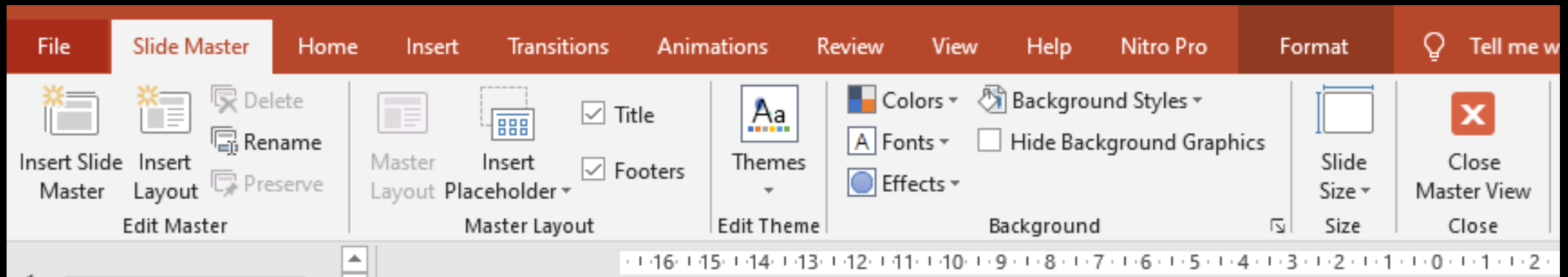
Slide Master

- Slide yang menjadi rujukan yang akan diikuti oleh slide lain dengan layout yang berbeda
- Master slide dapat mempermudah mengubah layout tanpa menghapus atau memasukkan gambar dan/atau text kembali

Tutorial slide master

Aplikasi Microsoft Power Point (2016)

Fitur Slide Master

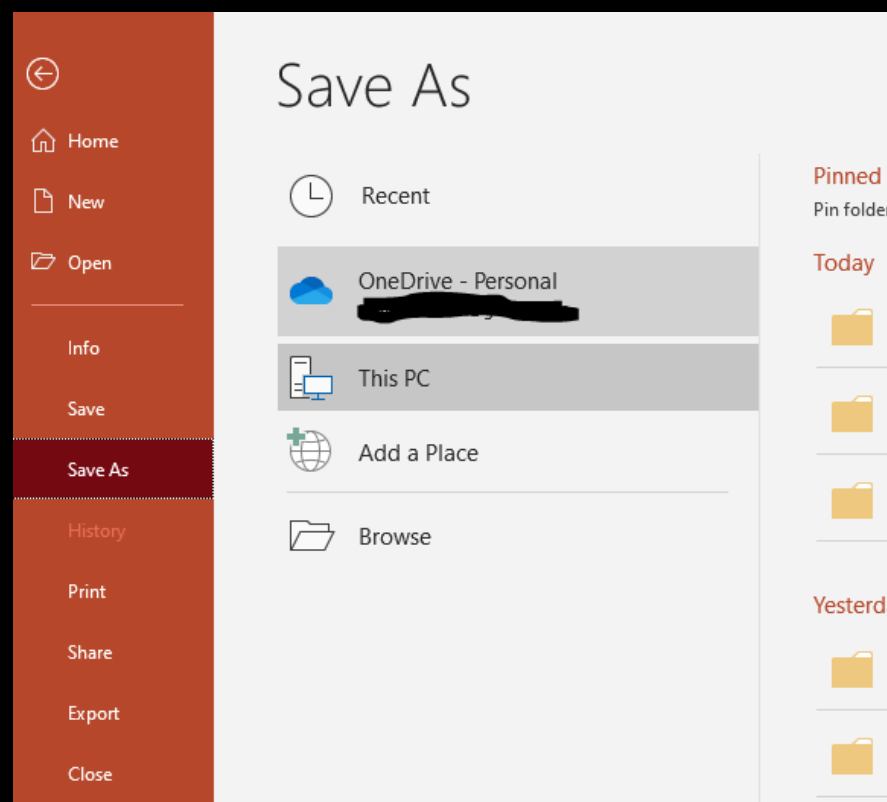


Penyimpanan Template

Aplikasi Microsoft Power Point (2016)



Save As



Apa itu file POTX?

.potx

Merupakan ekstensi file template presentasi yang dibuat oleh PowerPoint, sebuah program yang memungkinkan pengguna untuk membuat presentasi tampilan slide. Ini berisi gaya default, teks, tata letak, dan pemformatan. File POTX digunakan untuk membuat beberapa file .PPTX dengan format yang sama. Informasi Lebih Lanjut

Tips

1. Buat slide judul dengan kalimat yang simpel dan menarik ditambah gambar yang relevan
2. Gunakan Text dengan paduan font yang baik
3. Gunakan gambar, icon atau gabungan keduanya dan sederhanakan kalimat menjadi kata kunci pada poin pembahasan (bullet point) atau rangkuman dalam slide
4. Untuk presentasi panjang gunakan slide devider antar section/bab untuk istirahat
5. Gunakan software aplikasi lain sebagai bahan inspirasi desain layout